Nuevos Precios de Referencia de la Potencia y Energía en el MEM Resolución 403-E/2017

Impacto en el VAD: EDENOR - EDESUR Resolución ENRE 526/2017

17 de Noviembre 2017

Palacio de Las Aguas Corrientes - CABA

Opinión de la UIA

Ing. Alberto Calsiano

Jefe Departamento Energía

Evolución del precio del MEM (2000 – 2017)

Precio Sancionado vs. Costo MEM

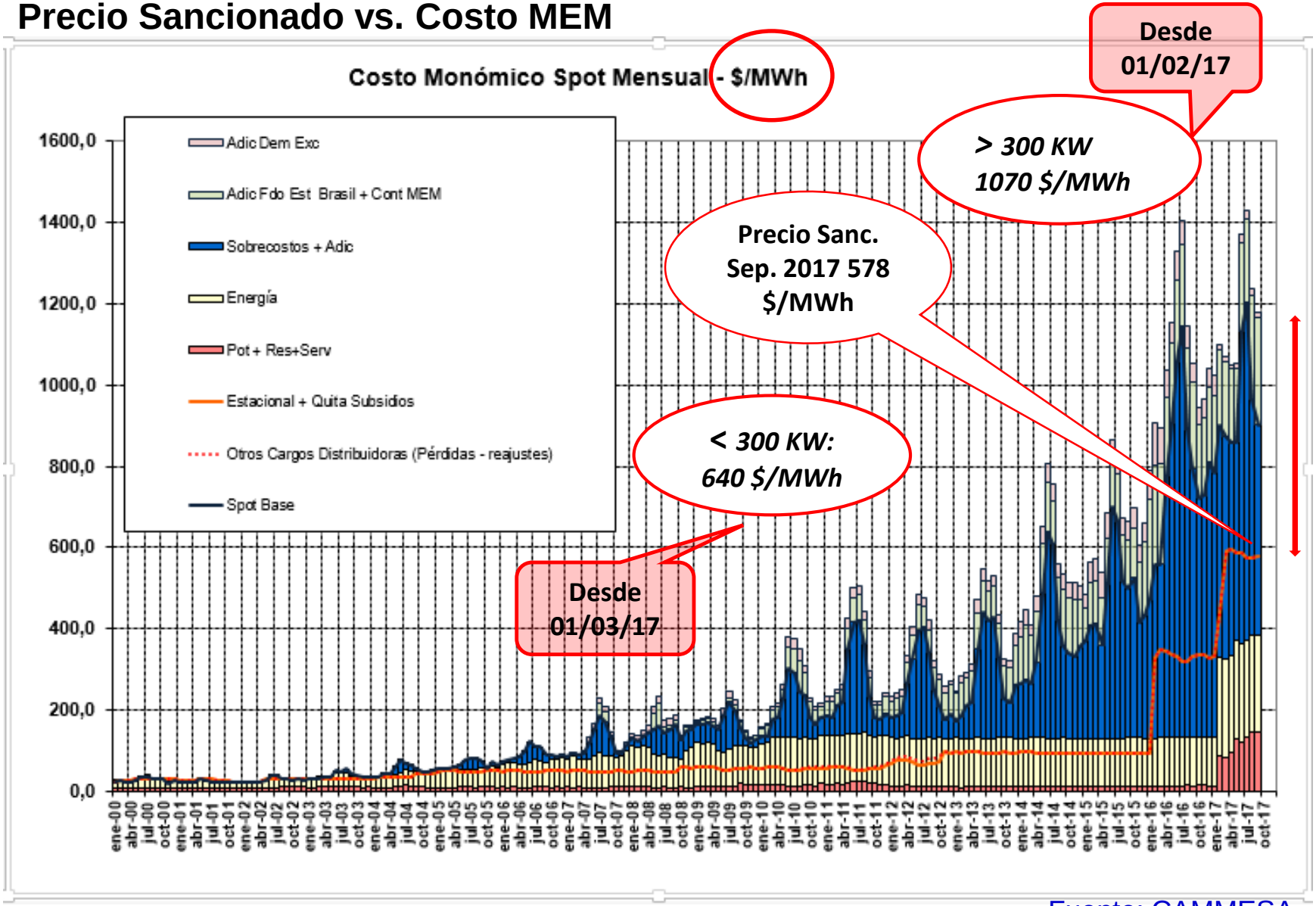

Fuente: CAMMESA

Un precio distinto según el tipo de usuario

❖ Los **Grandes Usuarios** (GUMA y GUME) que compran en el Mercado Eléctrico Mayorista (Pagan el valor pleno del MEM + 15 $/MWh a CAMMESA) *(como se puede ver en las barras del primer gráfico).*

❖ Los **usuarios plenos** de las Distribuidoras se han ajustado:

- <300 KW pasó de **70** a **320 a 640 ($/MWh)**
- >300 KW **(GUDI**) pasó de **320 a 770 a 1070 ($/MWh)**

El mismo producto con precio distinto, acorde el tipo de usuario y que **condiciona negativamente a la industria**

Para cada caso se debe agregar: Transporte + Distribución

….Y ¿si los pasamos a dólares? MEM vs Sancionado
(2000 – 2017)

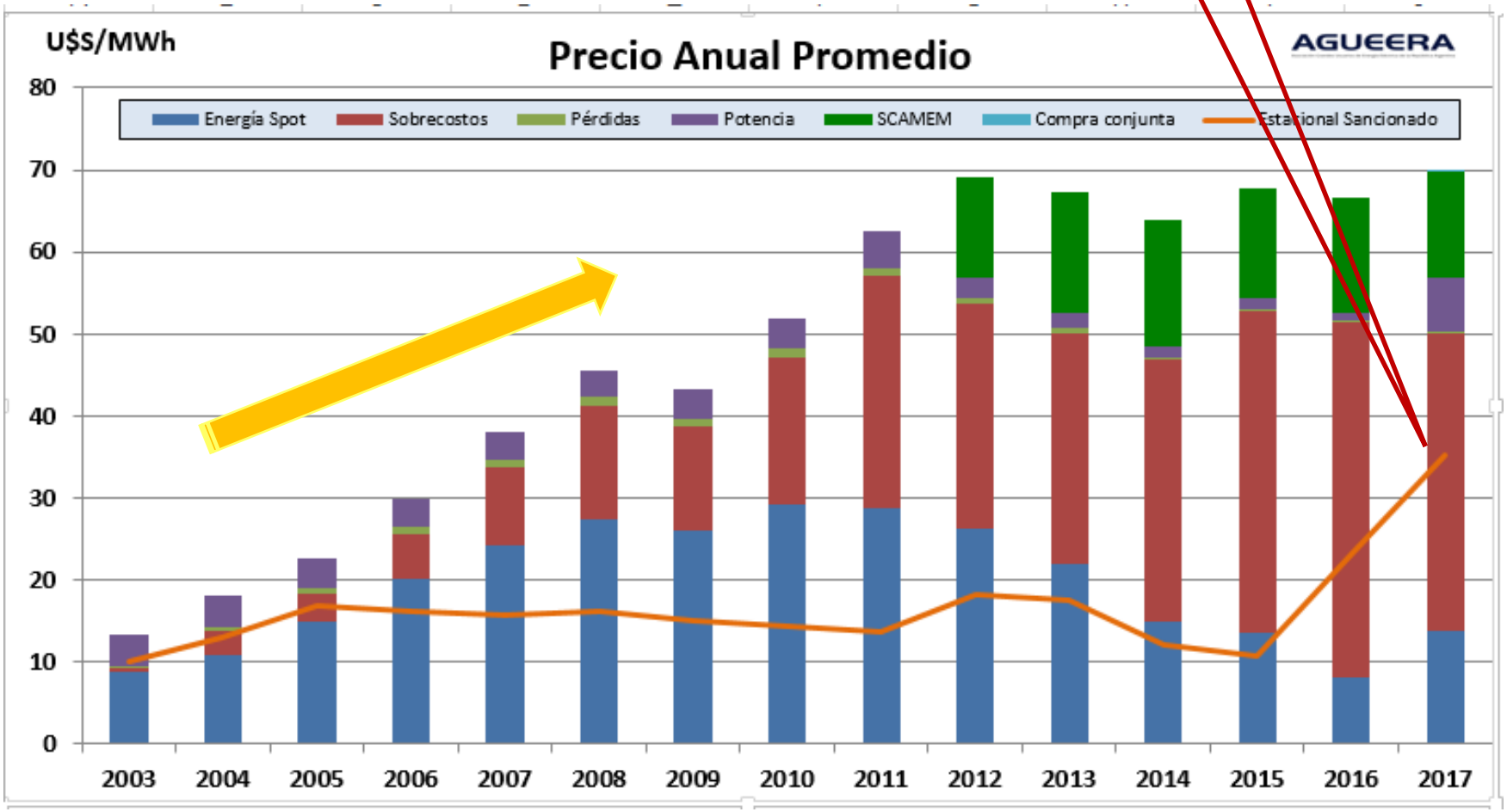

Fuente: AGUEERA

¿Como esta conformada la demanda eléctrica?

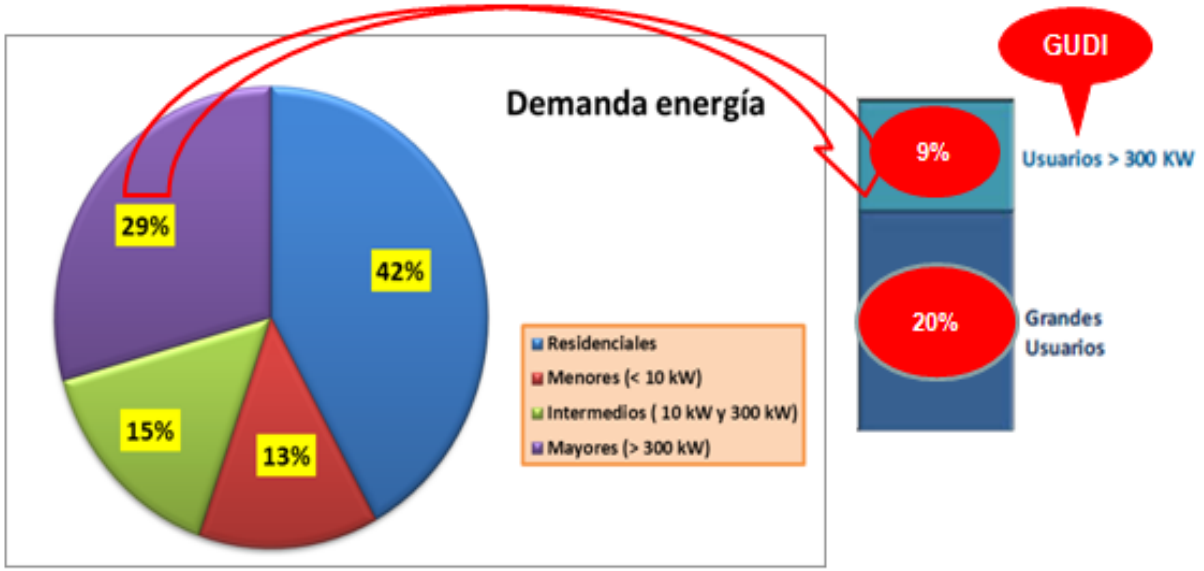

Sobre +14,5 millones de usuarios; 2.625 compran en el MEM y 5.839 son GUDI

GRANDES USUARIOS	Cantidad
Grandes Usuarios Mayores (GUMA)	414
Grandes Usuarios Menores (GUME)	2.186
Grandes Usuarios Particulares (GUPA)	25
Grandes Usuarios en Distrubución Mayores a 300kW (GUDI)	5.839
Total	8.464

Fuente: CAMMESA

¿Qué deben esperar los 5.839 GUDI para dic. 2017?

Antes..en la Audiencia Publica se proponía gradualismo ……

Hacia una TARIFA ECONÓMICA – Gradualidad en la cobertura de costos 2016-2019

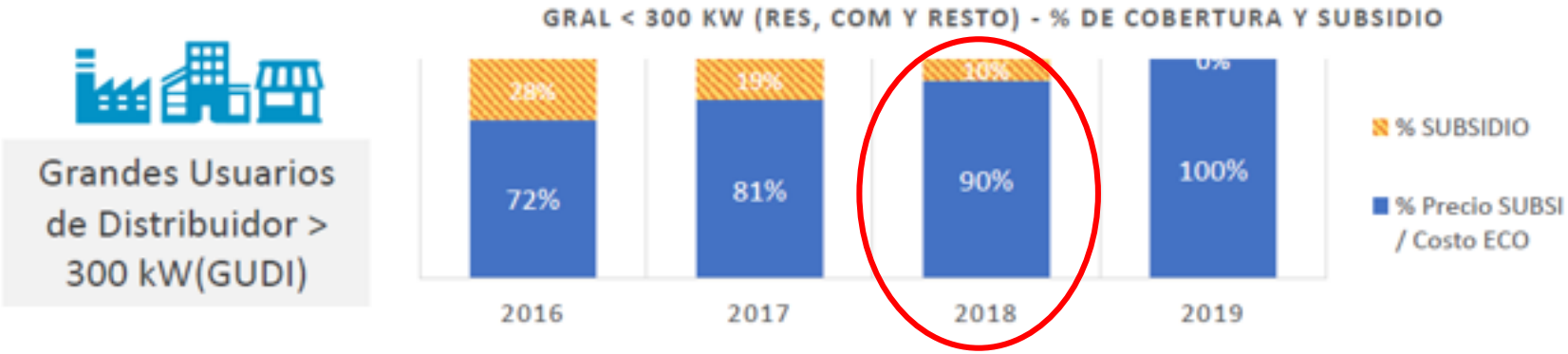

Ahora se Propone gradualismo acelerado……

- Un incremento del **25%** del Precio Estacional de Referencia para el GUDI (**>** 300 kW/mes)

+

- La remuneración propuesta al Transporte en Extra AT + DISTROS presentada por el MINEM de **31,3 $/MWh** para el área metropolitana.

Resumiendo

T3 MT> 300 kW: aprox. + 45% - 50%

A partir de 1° de febrero de 2018: aprox. + 4% a 8%

Fuente: ENRE

La Caída de la actividad industrial sostenida desde el 2º semestre del año 2013, comenzó a revertirse en el 2017

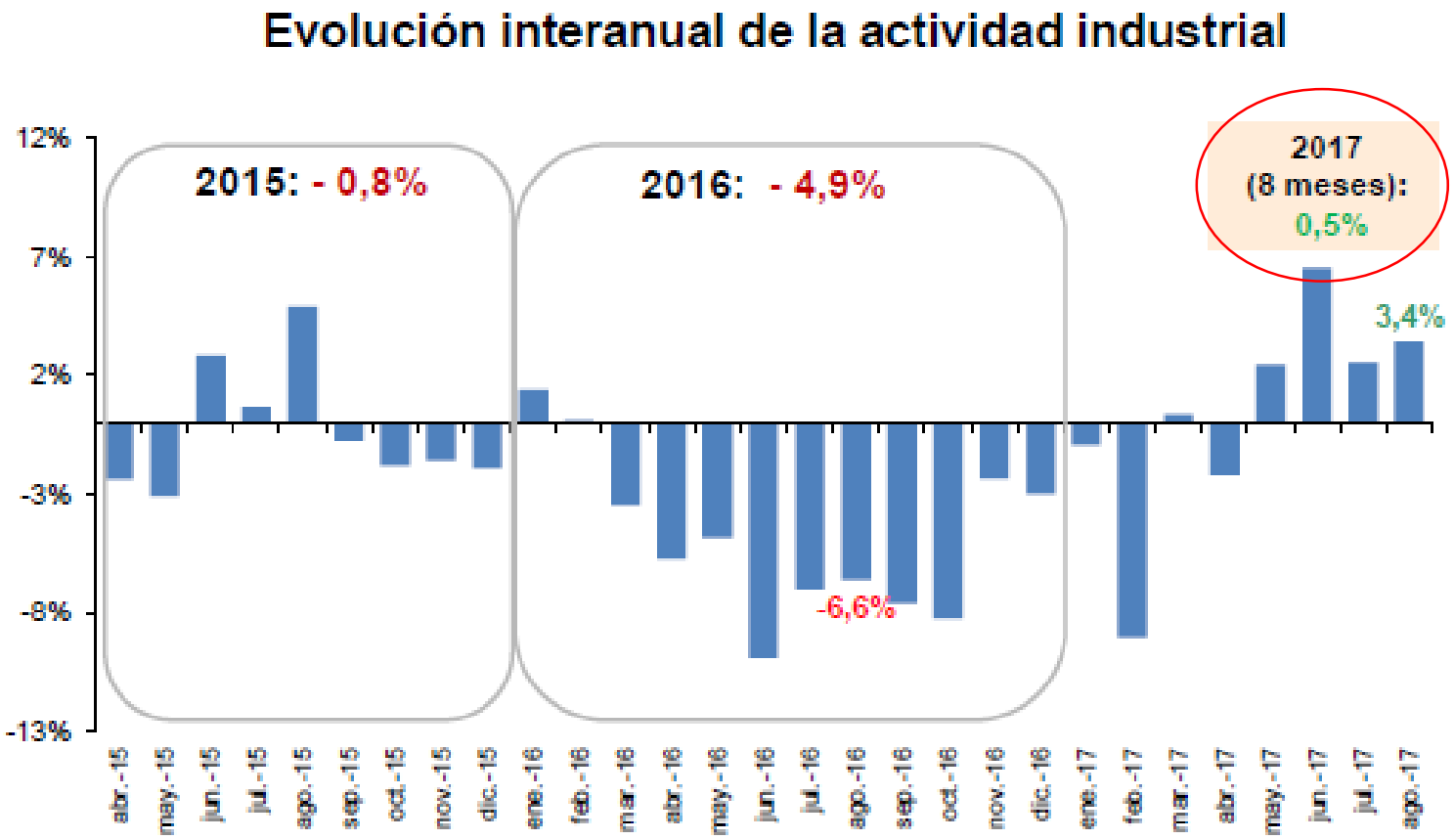

Fuente: CEU-UIA en base a datos de cámaras empresariales y organismos del sector público y privado.

Fuente: CEU

Luego de perder 46.177 empleos en 2016 se desacelera el ritmo de pérdida de empleos en la industria

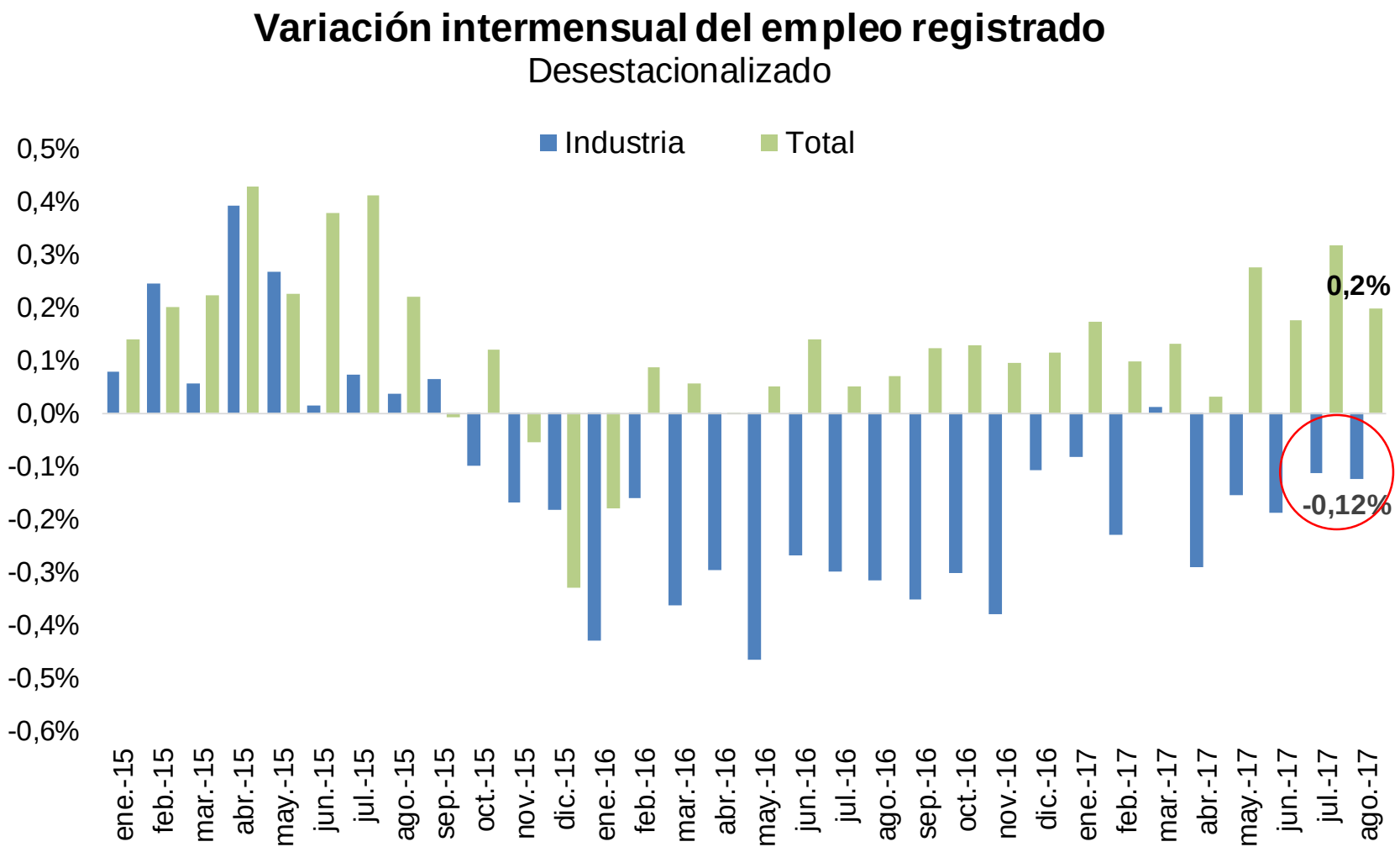

Fuente: CEU en base a SIPA y MTEySS

Finalmente dado que…

La energía eléctrica es un insumo que se expande aceleradamente en la producción de bienes y servicios

Históricamente, la estructura económica Argentina tuvo precios de los energéticos inferiores a los de la región, aun así, logró su auto abastecimiento y el desarrollo del sector. Hoy los industriales tenemos el mayor costo regional

El costo eléctrico, ha venido incrementándose significativamente - en dólares - para los GUMA/GUME, desde el año 2.003 y para los GUDI desde el año 2015

La actividad industrial recién esta comenzando a mostrar un leve recupero y es desigual por sector.

Consideramos que:

- ***Se debe aplicar un gradualismo real, sin exclusiones, en especial para los GUDI's.***

- ***Del mismo modo que se busca eficientizar la demanda, se aplique el mismo énfasis en toda la cadena de la oferta energética.***

Como dijo nuestro padre fundador;

“**Sin industria no hay nación”…** podemos agregar

“sin energía no hay industria”

MUCHAS GRACIAS POR SU ATENCIÓN

Ing. A.H. Calsiano

Departamento de Energía